Национальный доход

В статистических ежегодниках СССР приводятся данные по национальному доходу. «Национальный доход представляет вновь созданную отраслях материального производства стоимость. Иначе говоря, он является той частью общественного продукта, которая остается за вычетом потребленных в процессе производства средств производства (сырья, топлива, электроэнергии и т.д.). Национальный доход используется на потребление и накопление. Национальный доход получается как итог чистой продукции отдельных отраслей **материального производства.** Чистая продукция отдельной отрасли получается как разность между валовой продукцией и материальными производственными затратами» [3].

В национальном доходе учитывается вновь созданная стоимость в промышленности, строительстве, сельском и лесном хозяйствах, деятельности грузового транспорта, связи, обслуживающей материальное производство, материально-техническом снабжении, в торговле, общественном питании и т.п. Не учитывается вновь созданная стоимость в здравоохранении, образовании, культуре, спорте, банковской деятельности, страховании и в др. отраслях сферы услуг.

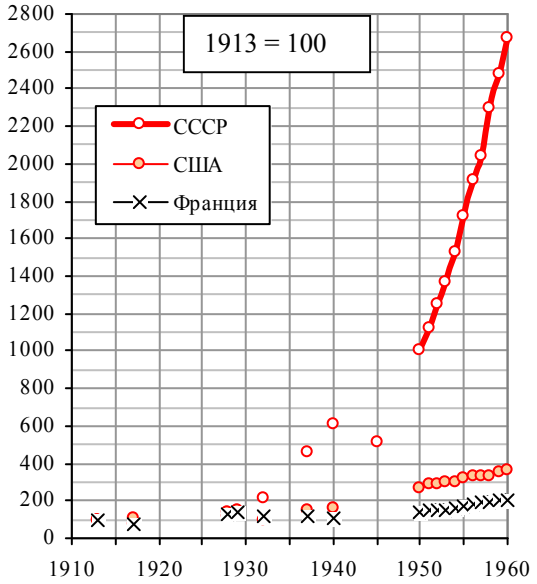

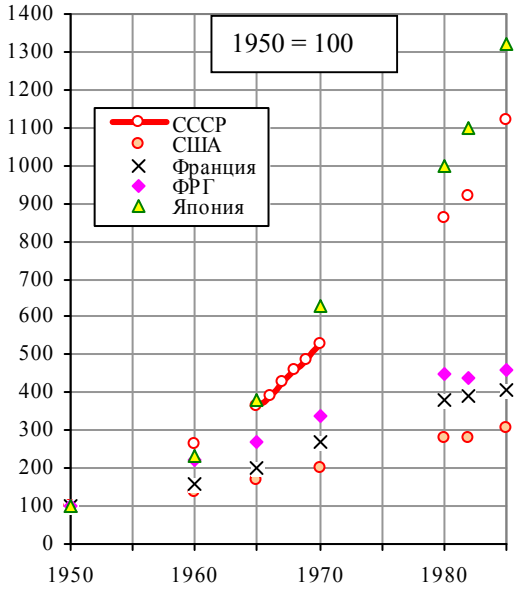

Темпы роста национального дохода. Источник: [3].

Национальный доход СССР, млрд. руб. (в фактически действовавших ценах). Источник: [3].

	1971-1980 (в среднем за год)	1976-1980 (в среднем за год)	1980	1985	1986	1987	1988	1989	1990
Произведенный национальный доход	329	409	462,2	578,5	587,4	599,6	630,8	673,7	700,6
В т.ч.: в промышленности			238,1	263,1	258	268,6	269,5	282,0	283,1
в сельском хозяйстве			68,9	112,8	121,2	122,6	143,3	157,7	174,1

Национальный доход (НД) СССР в процентах от национального дохода США. Источник: [3].

	1950	1960	1970	1980
НД СССР в % от НД США	31	58	65	67

Структура национального дохода СССР

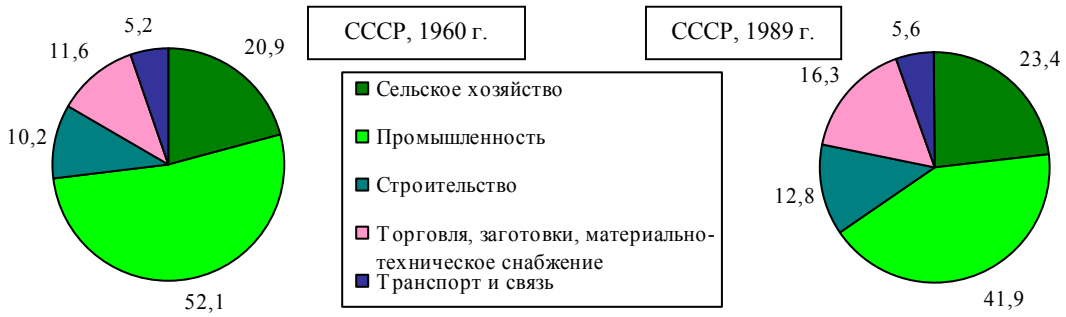

Структура национального дохода СССР по видам экономической деятельности, проценты. Источник: [3].

Дополнительную информацию и список литературы см. на сайте "СССР и страны мира в цифрах", http://su90.ru